



ΕΛΛΗΝΙΚΗ ΔΗΜΟΚΡΑΤΙΑ
ΕΛΛΗΝΙΚΗ ΣΤΑΤΙΣΤΙΚΗ ΑΡΧΗ
HELLENIC REPUBLIC
HELLENIC STATISTICAL AUTHORITY

ΣΥΝΘΗΚΕΣ ΔΙΑΒΙΩΣΗΣ ΣΤΗΝ ΕΛΛΑΔΑ

LIVING CONDITIONS IN GREECE

4 Ιανουαρίου • 2013 • 4 January

ΠΡΟΛΟΓΟΣ

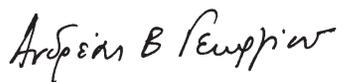
Η Ελληνική Στατιστική Αρχή (ΕΛΣΤΑΤ) με το δημοσίευμα **Συνθήκες Διαβίωσης στην Ελλάδα** παρέχει στους χρήστες σημαντικά στοιχεία που αποτυπώνουν στατιστικά τις συνθήκες διαβίωσης στην Ελλάδα και μάλιστα συγκεντρωμένα σε ένα δημοσίευμα.

Στο δημοσίευμα περιέχονται στοιχεία που αφορούν σε ένα ευρύ φάσμα παραγόντων (εργασία, υγεία, εκπαίδευση, τεχνολογία κ.ά.) που επηρεάζουν τις συνθήκες διαβίωσης, καθώς, επίσης, και στοιχεία για την ποιότητα ζωής, όπως η φτώχεια και ο κοινωνικός αποκλεισμός. Οι στατιστικές χρονοσειρές που περιέχονται στο δημοσίευμα καταρτίζονται, κυρίως, από την ΕΛΣΤΑΤ. Παρουσιάζονται, όμως, επίσης, συγκριτικοί πίνακες με τις άλλες χώρες της Ευρωπαϊκής Ένωσης με επιλεγμένους κοινωνικούς δείκτες.

Γραμμένο στην ελληνική και αγγλική γλώσσα, το δημοσίευμα απευθύνεται σε χρήστες που αναζητούν επικαιροποιημένα στοιχεία, όσον αφορά πρόσφατες κοινωνικές εξελίξεις, αλλά και μακροπρόθεσμες κοινωνικές τάσεις. Το δημοσίευμα θα ενημερώνεται την πρώτη Παρασκευή των μηνών Ιανουαρίου, Μαρτίου, Μαΐου, Ιουλίου, Σεπτεμβρίου και Νοεμβρίου, με τα τελευταία διαθέσιμα στοιχεία.

Για περισσότερες πληροφορίες σχετικά με το δημοσίευμα **Οι Συνθήκες Διαβίωσης στην Ελλάδα**, μπορείτε να απευθύνεστε στη Διεύθυνση Στατιστικής Πληροφόρησης και Εκδόσεων της ΕΛΣΤΑΤ (τηλ. 213 1352022, email: data.dissem@statistics.gr).

Υποδείξεις και προτάσεις για το περιεχόμενο του δημοσιεύματος είναι ευπρόσδεκτες.



Ανδρέας Β. Γεωργίου
Πρόεδρος της ΕΛΣΤΑΤ

FORWARD

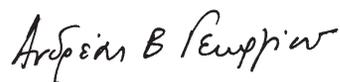
*With the publication **Living Conditions in Greece**, the Hellenic Statistical Authority (ELSTAT) provides to users significant statistical data reflecting living conditions in Greece, concentrated in one publication.*

The publication includes data concerning a wide range of factors (labour, health, education, technology, etc.) that affect living conditions, as well as data on the quality of life, such as poverty and social exclusion. This publication presents statistical time series compiled mainly by ELSTAT, but also comparative tables with other European Union countries on selected social indicators.

Written in Greek and English, this publication is aimed at users looking for an update concerning recent social developments, but also long-term social trends. The publication will be updated the first Friday January, March, May, July, September and November with the most recently available statistical data.

*For further information on the data and statistics provided in **Living Conditions in Greece**, please contact the Division of Statistical Information and Publications of ELSTAT (tel: +30 213 1352022, e-mail: data.dissem@statistics.gr).*

We welcome any suggestions on the content of the publication.



Andreas V. Georgiou
President of ELSTAT

Πληθυσμός – Population

1

Αγορά εργασίας – Labour market

2

Φτώχεια - Ανισότητα
Poverty - Inequality

3

Εκπαίδευση – Education

4

Υγεία – Health

5

Τεχνολογίες επικοινωνιών και πληροφόρησης
Information and communication technologies

6

Πίνακας 4. Ελλάδα: Ποσοστό του πληθυσμού που έχει πραγματοποιήσει ηλεκτρονικές αγορές, 2001 - 2012⁽¹⁾

	2001	2002	2003	2004	2005	2006	
--	------	------	------	------	------	------	--

Πληθυσμός 16 - 74 ετών που πραγματοποίησε ηλεκτρονικές αγορές	:	4.7	5.2	4.3	6.6	8.9	
---	---	-----	-----	-----	-----	-----	--

Πηγή: Διεύθυνση Στατιστικών Πληθυσμού και Αγοράς Εργασίας ΕΛΣΤΑΤ.

(1) Τα στοιχεία του πίνακα προέρχονται από την Έρευνα Χρήσης Τεχνολογιών Πληροφόρησης και Επικοινωνίας από τα Νοικοκυριά, η οποία διενεργείται από το έτος 2002.

: Μη διαθέσιμα.

**Ποσοστό του πληθυσμού που έχει πραγματοποιήσει ηλεκτρονικές αγορές
Percentage of population having bought / ordered goods or services over the internet**

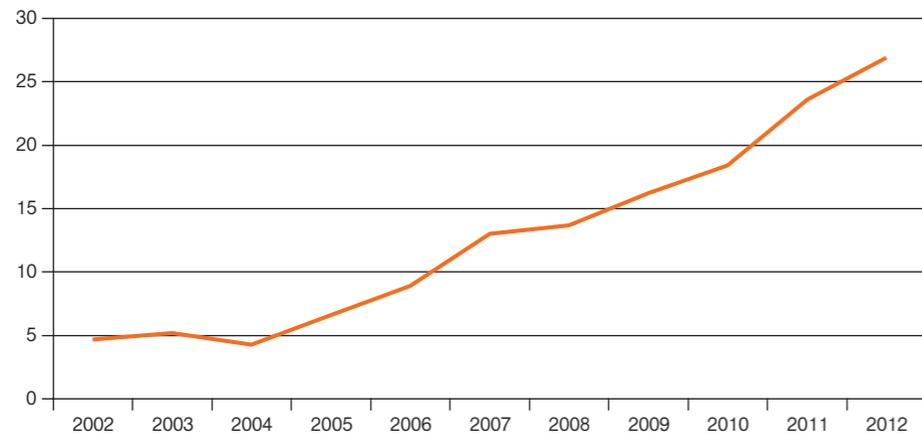


Table 4. Greece: Percentage of population having bought / ordered goods or services over the internet, 2001 - 2012⁽¹⁾

	2007	2008	2009	2010	2011	2012	
--	------	------	------	------	------	------	--

Population aged 16 - 74 having bought / ordered goods or services over the internet	13.0	13.7	16.2	18.4	23.6	26.9	
---	------	------	------	------	------	------	--

Source: Population and Labour Market Statistics Division ELSTAT.

(1) The data of the table derive from the Survey on ICT usage in households and by individuals, which is being conducted since 2002.

: Not available.

Κατανάλωση νοικοκυριών και ανέσεις κατοικίας
Household consumption and housing amenities

7

Πίνακας 7. Ελλάδα: Ποσοστιαία κατανομή των νοικοκυριών κατά κύριο μέσο θέρμανσης, 2001 - 2010⁽¹⁾

	2001	2002	2003	2004	2005
Καλοριφέρ πετρελαίου	:	:	:	68.8	:
» φυσικού αερίου	:	:	:	0.7	:
Σόμπα πετρελαίου	:	:	:	8.3	:
» υγραερίου	:	:	:	1.4	:
» καυσόξυλων	:	:	:	6.9	:
Θερμοσυσσωρευτές	:	:	:	2.8	:
Ηλεκτρικές συσκευές (σόμπα, αερό-θερμο, καλοριφέρ)	:	:	:	4.4	:
Συσκευή κλιματισμού (air condition)	:	:	:	3.2	:
Άλλο είδος	:	:	:	3.0	:
Δε θερμαίνεται	:	:	:	0.5	:

Πηγή: Διεύθυνση Στατιστικών Πληθυσμού και Αγοράς Εργασίας ΕΛΣΤΑΤ.

(1) Τα στοιχεία του πίνακα προέρχονται από την Έρευνα Οικογενειακών Προϋπολογισμών, η οποία διενεργήθηκε κατά τα έτη 2004, 2008, 2009 και 2010. Σημειώνεται ότι η έρευνα από το έτος 2009 διενεργείται ετησίως.

: Μη διαθέσιμα.

(2) Αναθεωρημένα στοιχεία.

Table 7. Greece: Percentage distribution of households by main heating means, 2001 - 2010⁽¹⁾

	2006	2007	2008 ⁽²⁾	2009 ⁽²⁾	2010	
	:	:	68.2	66.9	65.9	Central heating
	:	:	5.0	6.6	7.2	Natural gas heating
	:	:	5.3	5.1	5.0	Gas oil stove
	:	:	0.6	0.8	1.4	Gas liquid stove
	:	:	6.1	5.9	5.4	Firewood stove
	:	:	2.8	2.7	2.6	Thermal accumulator
	:	:	4.4	4.7	4.7	Electric heater appliances (stove, fan heater, heater)
	:	:	4.0	4.3	4.8	Air-conditioner
	:	:	2.6	3.2	2.3	Other means
	:	:	0.4	0.4	0.5	No heating

Source: Population and Labour Market Statistics Division ELSTAT.

(1) The data of the table derive from the Household Budget Survey, which was conducted in 2004, 2008, 2009 and 2010. From 2009 onwards, the HBS is being conducted on an annual basis.

: Not available.

(2) Revised data.

Δικαιοσύνη – Justice

8

Τουρισμός – Tourism

9

Πολιτισμός – Culture

10

Περιβάλλον – Environment

11

